

3. ログイン

1 操作手順

1.1 ログイン

1.1.1 当金庫のホームページを表示して、[ログイン]を押します。



1 ログイン(よこしん外為IBへのリンク) を
押す

.....

1.1.2 ログイン画面を表示して、ログインします。

ログイン

BLG1011

電子証明書をお持ちの方は、「ログイン」ボタンを押してください。

ログインIDとログインパスワードでログインする場合は、ログインIDとログインパスワードを入力の上、「ログイン」ボタンを押してください。

ただし調整中のため、ワンタイムパスワードによる認証はご利用になれません。

1

ログイン

証明書を取得されていない方、もしくは証明書を再取得される方は、「電子証明書発行」ボタンより証明書の発行を行ってください。

電子証明書発行

ID・パスワード方式のお客様

1

ログインID

hanakodt

2

ログインパスワード

☐ ソフトウェアキーボードを使用する

3

ログイン

初めてご利用されるお客様


初めてご利用の方は、最初にログインID取得を行ってください。

ログインID取得

Windows セキュリティ

証明書の選択

サイト xx に対する資格情報が必要です:

 発行者: xx
有効期限: 2020/02/26 から 2020/03/07
証明書書のプロパティを表示します

その他

2 OK キャンセル

電子証明書方式でログインされる場合

- 1 ログイン ボタンを押す

「Windows セキュリティ」が表示されます。

- 2 OK ボタンを押す

ログイン画面が表示されますので、次の手順へお進みください。

ID・パスワード方式でログインされる場合

- 1 ログインID を入力する

- 2 ログインパスワードを入力する

- 3 ログイン ボタンを押す

トランザクション認証をご利用の場合

》》》 P.47 参照

ワンタイムパスワード認証をご利用の場合

»»» P.47 参照

いずれもご利用でない場合は、トップページが表示されます。

»»» P.48 参照



➤ Windows のバージョンにより、「Windows セキュリティ」の内容が異なりますが、操作方法は同じです。

1.1.3 ログイン画面を表示して、[ログイン] を押します。

ログイン

BLG001

電子証明書でログインされる方は、ログインIDの入力は不要です。
ログインIDとパスワードを入力の上、「ログイン」ボタンを押してください。
ただいま調査中のため、ワンタイムパスワードによる認証はご利用になれません。

認証項目

ログインパスワード

1 必須



☒ ソフトウェアキーボードを使用する

ログイン

2

- 1 ログインパスワードを入力

「Windows セキュリティ」が表示されますので、
「OK」ボタンを押してください。

- 2 ログイン ボタンを押す

トランザクション認証をご利用の場合

»»» P.47 参照

ワンタイムパスワード認証をご利用の場合

»»» P.47 参照

いずれもご利用でない場合は、トップページが表示されます。

»»» P.48 参照

1.1.4 トランザクション認証を表示し、[認証] を押します。

トランザクション認証 BLGI023

お手持ちのトークンで二次元コードを読み取ってください。
トークンに表示されたトランザクション認証番号を入力の上、「認証」ボタンを押してください。

トランザクション認証

トランザクション認証番号 必須

1

2

認証 > 3

1 トランザクション認証番号 の画像を読み取る

トランザクション認証用トークンのカメラを画面上の二次元コードにかざします。

2 トランザクション認証番号 を入力

トランザクション認証用トークンに表示されたトランザクション認証番号を入力してください。

3 認証 ボタンを押す

トップページが表示されます。>>>> P.48 参照

1.1.5 ワンタイムパスワード認証を表示し、[認証] を押します。

ワンタイムパスワード認証 BLGI018

ワンタイムパスワードを入力の上、「認証」ボタンを押してください。

ワンタイムパスワード 1

ワンタイムパスワード 必須

認証 > 2

1 ワンタイムパスワード を入力

ソフトウェアトークンをご利用の場合
トークンアプリに表示されたワンタイムパスワードを入力してください。

2 認証 ボタンを押す

トップページが表示されます。>>>> P.48 参照

1.1.6 メニューを表示して、「外為メニューへ」を選択します。



- ▶ 電子証明書方式をご利用の場合、ログインを行った際、「証明書更新選択」画面が表示されることがあります。
画面が表示された場合は、「実行」ボタンを押したあと、電子証明書発行の手順をご確認ください。▶▶▶ P.25 参照
- ▶ トランザクション認証をご利用の場合、
ログインを行った際、「トランザクション認証利用開始登録」画面が表示されることがあります。
画面が表示された場合は、トランザクション認証の初期設定の手順をご確認ください。
▶▶▶ P.28 参照
- ▶ ワンタイムパスワード（ソフトウェアトークン）をご利用の場合、
ログインを行った際、「ワンタイムパスワードトークン発行」画面が表示されることがあります。
画面が表示された場合は、ワンタイムパスワード（ソフトウェアトークン）の初期設定の手順をご確認ください。
▶▶▶ P.30 参照
- ▶ ログインを行った際、「ログイン時お知らせ」画面が表示されることがあります。
画面が表示された場合は、お知らせ内容をご確認のうえ「次へ」ボタンを押してください。
- ▶ ログインを行った際、「パスワード強制変更」画面が表示されることがあります。
画面が表示された場合は、P.133 をご参照ください。
- ▶ ログインを行った際、「メールアドレス確認」または「メールアドレス訂正」画面が表示されることがあります。
画面が表示された場合、一般ユーザの方はマスターユーザまたは管理者ユーザにメールアドレスの変更を依頼してください。
（マスターユーザ／管理者ユーザの方はご自身で変更可能です。▶▶▶ P.136 参照）

1.1.7 《よこしん》外為インターネットバンキングのトップ画面が表示されます。

トップ(外為)

仕入送金

納入

承認

各種管理

トップ(外為)

GTOP00

作成中のお取引

作成中取引の件数をご確認のうえ、修正/削除を行う業務を選択してください。

	保留中	取り戻し	差戻し	返却
仕入送金 2件 >	1	1	0	0
納入信用/開設 12件 >	1	1	5	5
納入信用/条件変更 27件 >	11	1	0	15

承認待ちのお取引

承認待ち取引の件数をご確認のうえ、承認/差戻を行う業務を選択してください。

	承認待ち	確認済み
仕入送金 10件 >	10	0
納入信用/開設 0件 >	0	0
納入信用/条件変更 15件 >	0	15







- ▶ 「外為メニューへ」ボタンを押下した際、「認証状態が変更されました。再度ログインしてください。」と表示されることがあります。その場合は、おそれいりますが、再度ログインをやりなおしてください。▶▶▶ P.45 参照

2

外為トップ画面

《よこしん》外為インターネットバンキングのトップ画面であり、この画面から各種外為サービスメニューを選択します。

また、当金庫からのお知らせなどを掲載しておりますのでご確認ください。

 仕向送金	仕向送金サービスが利用できます。>>>> P.51 参照
 輸入	輸入信用状開設サービスが利用できます。>>>> P.65 参照 輸入信用状条件変更サービスが利用できます。>>>> P.75 参照
 承認	当金庫へのお取引の申込みを承認または差戻しすることができます。 >>>> P.82 参照
 各種管理	依頼人情報などの各種登録や設定を行うことができます。 >>>> P.91 参照



外為取引を終了する場合

1 外為取引を終了 ボタンを押す

《よこしん》ビジネスダイレクトのトップページに戻ります。

ログアウトする場合

2 ログアウト ボタンを押す

《よこしん》外為インターネットバンキングを終了し、《よこしん》ビジネスダイレクトからログアウトします。

3 ご利用になる業務のメニュータブを押す >>> P.49 参照

注意

➤ブラウザの戻るボタンはご利用にならないでください。

メモ

➤ヘッダ(画面右上)の「ご利用履歴」リンクを押すと、ご自身が《よこしん》外為インターネットバンキングにログインした日時(過去3件)が表示されます。



➤ヘッダ(画面右上)のユーザ名リンクを押すと、ご自身のユーザ情報が表示されます。



➤「お知らせ」には、当金庫からのお知らせやご連絡事項などを表示します。

➤「作成中のお取引」には、ご自身が一時保存した取引や、承認者より差戻しされた取引の件数を業務ごとに一覧表示します。

➤「承認待ちのお取引」には、ご自身が承認者に指定された取引の件数を業務ごとに一覧表示します。

➤「仕向送金 2件 >」を押すと、該当業務の各種取引一覧を直接表示することができます。(メニュー選択などの操作を省略することができます。)

- ・作成中取引一覧
- ・承認待ち取引一覧
- ・取引確認一覧